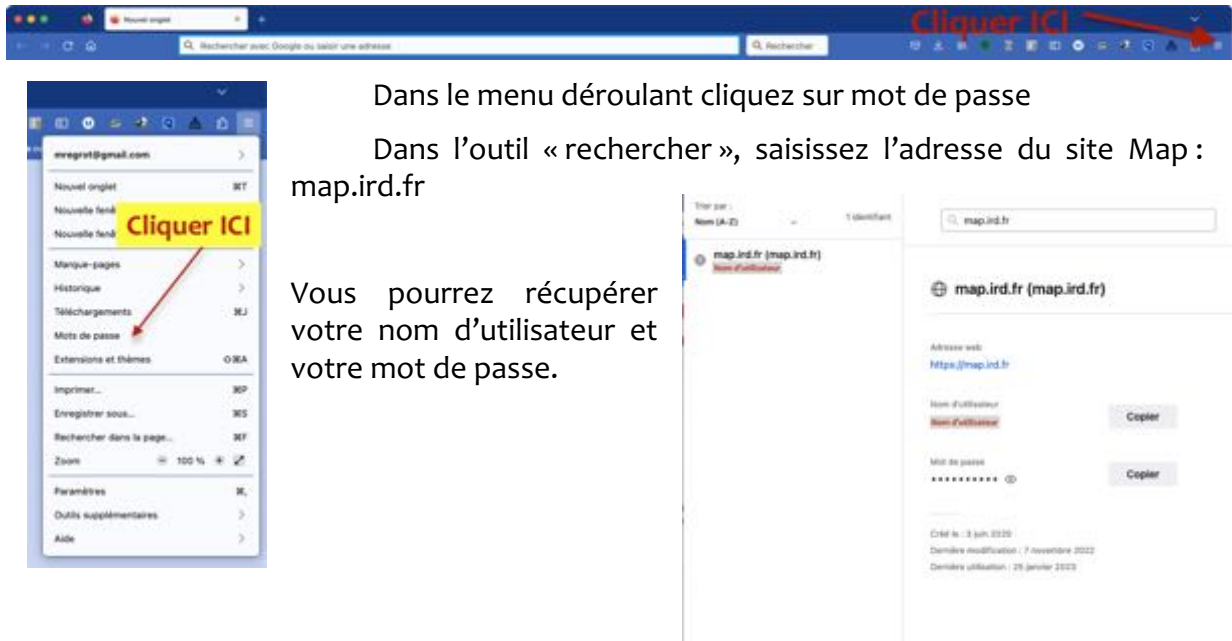


Demander un accès MAP ou signaler un refus de connexion avec ses identifiants

Pour aller sur MAP : map.ird.fr

Retrouver votre nom d'utilisateur et votre mot de passe sur votre navigateur

Sur Firefox : Cliquez sur l'icône ≡ situé à l'extrême droite (désolé !) de votre barre d'outils



The image shows a Firefox browser window. On the left, the menu icon (three horizontal lines) is highlighted with a red arrow and the text "Cliquer ICI". On the right, the login page for map.ird.fr is shown. The page displays the user's name, email, and password, with "Copier" buttons next to the email and password fields. The password field is masked with asterisks.

Dans le menu déroulant cliquez sur mot de passe

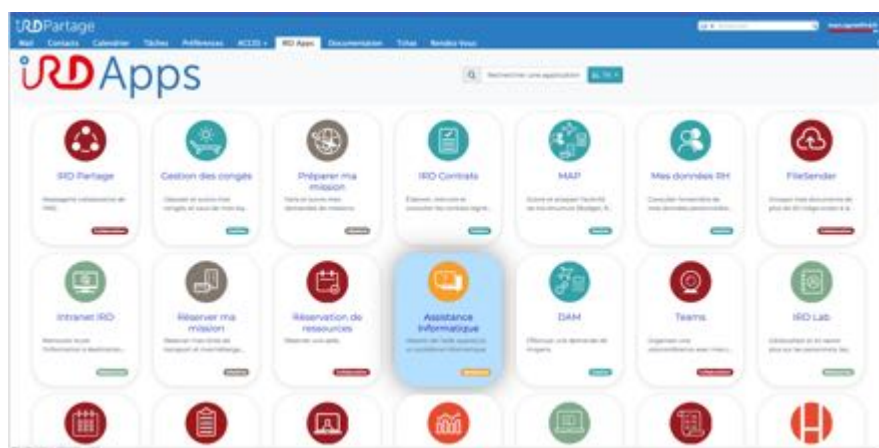
Dans l'outil « rechercher », saisissez l'adresse du site Map : map.ird.fr

Vous pourrez récupérer votre nom d'utilisateur et votre mot de passe.

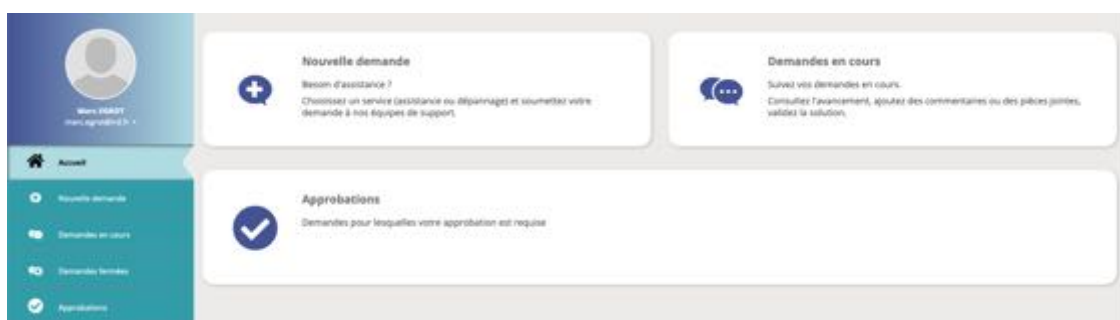
Si vous n'avez pas d'accès MAP ou si votre accès ne fonctionne plus, il faut **faire un ticket** à l'assistance informatique de l'IRD (si, si !)

Pour faire le ticket, allez sur IRD partage : <https://partage.ird.fr>

Dans le menu de la page IRD Partage aller sur l'onglet IRD Apps, puis cliquez sur assistance informatique



Sur la page de l'assistance informatique, cliquez sur « nouvelle demande »

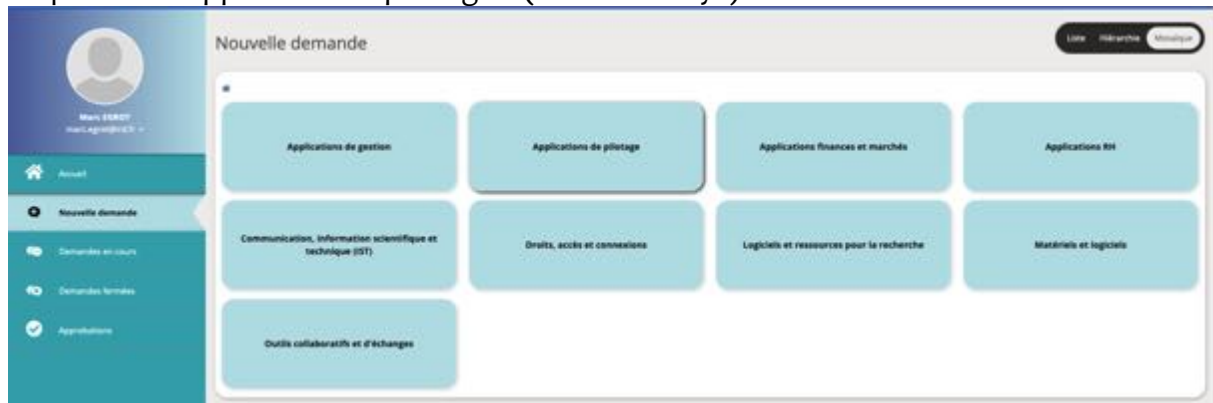


Demander un accès MAP ou signaler un refus de connexion avec ses identifiants



Dans nouvelle demande :

Cliquez sur « Application de pilotage » (merci Audrey !)



Dans Application de pilotage, cliquez sur « MAP Finances »



Dans MAP Finances, cliquez sur « demande d'accès »



Puis remplissez votre demande ! (courage) !